


Come creo una nuova unità di misura?



1. Come creo una nuova unità di misura?




Anzitutto puoi usare il tasto  posto a fianco del campo ovunque ti trovi (ad esempio, nella scheda anagrafica degli articoli).

ID: Nuovo



Default Valori Produzione Logistica Ecommerce Catalogo

Tipo Tipo ?

Descrizione   ?

Unità di misura qta   

Articolo soggetto a Reversecharge ☐ ?

Codice Iva Iva  

Famiglia Radice ?

Conto di costo Conto di costo ?

Centro di costo Centro di costo ? Radice ?

Conto di ricavo Conto di ricavo ?

Centro di ricavo Centro di attività/Ufficio: ?



Peso (in KG) ?

Volume (in cm³) ?


Note


Puoi anche andare in Configurazione (1) ricercare "unità di misura" (2) e lavorare sulla tabella accessoria apposta (3).

Risorse Contabilità Magazzino CRM: Produzione Doc&Comm

Aluto   demofranchising

Download Backup

Configurazione 

Configurazione > base 

unit

Fattura elettronica

Magazzino

Risorse

Comunicazioni

Amministrazione

Produzione

CRM - Vendite

Azienda

Configurazione Istanza

Tabelle accessorie Configurazione Stampe Approvvigionamento Gestione Lotti Moduli Magazzino

Aspetto esteriore dei beni

Categorie verifica acquisti

Causali Magazzino

Causali Movimenti Interni

Causali Trasporto

Censimento matricole

Famiglie

Formati etichette

Gestisci notizie

Gestisci pagine

Gestisci scontistica

Gestisci vetrina

Gestisci vettori

Impostazioni generali

Linee prodotti

Porto

Prezzari

Produttori

Ricalcola QTA

Ricalcola QTA lotti

Ricalcola QTA matricole


Ricostruisce movimenti mancanti per lotti

Rivalorizza

Stampa etichette

Stato ordini

Supporti

Unità di misura 

Aggiorna

Puoi correlare all'unità di misura in creazione (1) dal tasto Aggiungi (2) e richiamando l'unità di misura esistente o creandola al volo (3).

La formula che correla l'unità di misura in creazione con quella esistente è la seguente:

Unità in creazione = (4) X unità esistente

ID: Nuovo

Descrizione



mt



Unità di misura correlate

km



1000



Aggiungi

2

Salva