

Catalogo degli articoli



1. Catalogo degli articoli

La funzione Catalogo consente di riportare in una specifica tabella gli articoli di un determinato listino.

Dal modulo Catalogo (1) è possibile generare vari cataloghi:

- dotati di data di scadenza (2)
- basati su un Listino (3)
- basati su una singola Famiglia o su un raggruppamento di Famiglie (al più su tutte) (4)

sorse	Contabilità	Magazzino	Doc&Comm
tra	Diario A	Articoli	
		Movimenti	
		Listini	
		Inventario di Magazzino	
		Catalogo	
		Sottoscorta	
		Multidepositi	
		Stato ordini	
		Analisi Acquistato - Venduto	
		Analisi del Margine	
		Analisi Movim. Magazzino	
		Statistiche clienti	
		Statistiche fornitori	

CATALOGO VALIDO FINO AL	
31/12/2024	
01/12/2024	
27/12/2024	
31/12/2024	

(4 risultati | 1 pagina totale)

ID: 4
Famiglie

4

Radice
WHISKY
| CAMPBELLTOWN
| CANADA
| GIAPPONE
| LUGLIANO

Listino

Prodotti Di Linea 3

Includi foto ☐

Includi prezzi ☒

Iva inclusa ☐

Mostra sconti ☒

Mostra sconti valore ☐

Escludi art. senza prezzo ☒

Includi descrizione ☐

Mostra descrizione in lingua estera ☐

Includi famiglia ☒

Prodotti per pagina

Prodotti per pagina


Ordina articoli per


Famiglia

Ordina ulteriormente per

Ordina ulteriormente per

Descrizione

 LISTINO MAX



Catalogo valido fino al

31.12.2024 2

Salva

Per creare un nuovo Catalogo vai su Magazzino > Catalogo > Nuovo (5)

Magazzino ► Catalogo

Nuovo

5

Filtra

Diario Attività

Personalizza

Stabilisci quali Famiglie di articoli devono essere incluse nel catalogo in creazione (6): è possibile selezionarne più di una tenendo premuto Ctrl + selezione.

Definisci quale Listino prezzi usare per valorizzare i prezzi da esporre nel catalogo (7).

Se negli articoli è stata caricata almeno una foto (8), nel catalogo sarà usata (la prima caricata).

I prezzi (9) possono essere inclusi/esclusi, con/senza sconti percentuali, con/senza sconti in valore. Possono essere esclusi articoli senza prezzo nel listino.

Analogamente, la descrizione (10) può essere inclusa/esclusa, eventualmente mostrando/non mostrando quella in lingua straniera.

La lista articoli può essere mostrata raggrupata per famiglie (11).

E' possibile preimpostare il numero massimo di prodotti per pagina (12) e l'ordinamento della lista articoli (13).

Il campo Descrizione serve per denominare il Catalogo, eventualmente in lingua (14).

Infine, è possibile attribuire al Catalogo una scadenza (15).

ID: Nuovo Famiglie

6 Radice
WHISKY
| CAMPBELLTOWN
| CANADA
| GIAPPONE
| HIGHLAND

7 Listino 8 Listino

Includi foto ☐ 8

Includi prezzi ☐ 9

Mostra sconti ☐ 9

Mostra sconti valore ☐ 9

Escludi art. senza prezzo ☐ 9

Includi descrizione ☐ 10

Mostra descrizione in lingua estera ☐ 10

Includi famiglia ☐ 11

Prodotti per pagina 12 Prodotti per pagina 12

Ordina articoli per 13 Ordina articoli per 13

Descrizione 14

Catalogo valido fino al 15

Salva

Creato il catalogo, potrai stamparlo (16) e inviarlo ad un gruppo di anagrafiche (17).

Ricorda che l'email usata per inviare i cataloghi è quella Generale presente nella scheda dell'anagrafica contatto.

1 Catalogo Markup 31/12/2024

16 17